

2017

אשדוד

כללי

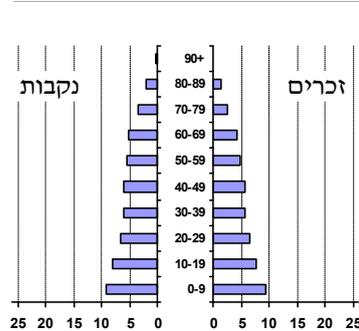
אחוזים	אלפים	קבוצת אוכלוסייה ודת
100.0	222.9	סך הכל
99.9		יהודים ואחרים
89.9		יהודים
אחוז גידול האוכלוסייה (לעומת שנה קודמת) 0.6		
לידות חי 4,419		
פטירות 1,437		
ריבוי טבעי - סך הכל 2,982		
13.4	2017-2016	שיעור ל-1,000 תושבים
פטירות תינוקות (ממוצע 2017-2013) 10.2		
2.2	2017-2013	שיעור ל-1,000 לידות חי
הגירה בתוך הרשות 14,595		
מאזן הגירה פנימית -3,003		
מאזן הגירה - סך הכל -1,746		
עולים בהשתקעות ראשונה 1,413		
27.2	17-0	גיל (אחוזים):
36.0	44-18	
23.4	64-45	
13.4	+65	
29.3	אחוז עולי 1990+ מסך האוכלוסייה	

סמל: 0070 מחוז: הדרום  
 מעמד מוניציפלי: עירייה  
 שנת קבלת מעמד מוניציפלי: 1968  
 מספר חברי מועצה: 27  
 סמל ושם ועדת תכנון ובנייה: 603 אשדוד  
 מרחק מגבול מחוז תל אביב (2015) (ק"מ): 28.3  
 מרחב ימי, רשויות הגובלות בחוף הימי: 1

דמוגרפיה

אוכלוסייה בסוף 2017 (אלפים) 222.9  
 זכרים 108.7  
 נקבות 114.2  
 יחס תלות (ל-1,000 תושבים בלתי תלויים) 940

התפלגות אוכלוסייה, לפי גיל ומין (אחוזים)



הגירה פנימית, לפי מין וגיל

גיל				מין		סך הכל	
+65	64-30	29-15	עד 14	נקבות	זכרים		
263	1,281	973	710	1,500	1,727	3,227	נכנסים
340	2,227	2,039	1,624	3,004	3,226	6,230	יוצאים

שכר ורווחה

מקבלי קצבאות בגין ילדים (סוף שנה)				מקבלי:	
מספר ילדים במשפחה			סך הכל	2,139	דמי אבטלה - סך הכל (ממוצע חודשי)
+5	4-3	2-1			
3,024	8,232	19,545	30,801	10	הכשרה מקצועית
18,752	27,135	28,920	74,807	42	גיל ממוצע (לא כולל חיילים)
<b>נתוני 2016</b>				128	דמי אבטלה ממוצעים ליום (ש"ח)
שכר חודשי ממוצע של שכיר במשך השנה				30,460	קצבאות זקנה ושאימים (סוף שנה)
% שינוי ריאלי לעומת שנה קודמת		ש"ח		35.6	מזה: אחוז מקבלי השלמת הכנסה
1.4	8,068	סך הכל		6,446	גמלת הבטחה הכנסה (נפשות, במשך השנה)
1.0	10,044	גברים		6,566	גמלאות (סוף שנה): סיעוד
2.8	6,207	נשים		5,887	נכות כללית
מספר השכירים 99,332				814	ניידות
אחוז השכירים המשתכרים עד שכר מינימום 40.7				1,188	נכות מעבודה ותלויים
מדד אי-השוויון - שכירים (מדד גיני, 0 שוויון מלא) 0.4169				מבוטחים בקופות חולים	
מספר העצמאים 5,687				32.7	באחוזים: כללית
הכנסה חודשית ממוצעת של עצמאי במשך השנה (ש"ח) 9,298				29.1	מכבי
אחוז שינוי ריאלי לעומת שנה קודמת 5.1				21.0	מאוחדת
אחוז העצמאים המשתכרים עד מחצית השכר הממוצע 44.6				17.2	לאומית

**2017**

**אשדוד**

**מים**

<b>תקבולים (אלפי מ"ק)</b> <b>פחת (אלפי מ"ק)</b> אחוז הפחת מסך כל תקבולי המים <b>צריכה, לפי ייעוד</b>		
17,299	591	3.4
<b>אחוז מסך הכל</b>	<b>אלפי מ"ק</b>	
100.0	16,708	<b>סך הכל</b>
100.0	16,708	ביתית (וכל צריכה אחרת)
-	-	חקלאית
<b>צריכה ביתית (וכל צריכה אחרת), לפי ייעוד</b>		
<b>מ"ק לנפש</b>	<b>אחוז</b>	<b>אלפי מ"ק</b>
75.0	100.0	16,708
49.7	66.3	11,074
2.6	3.5	588
6.3	8.4	1,396
5.4	7.3	1,213
1.5	2.1	344

**תחבורה**

<b>כלי רכב מנועיים - סך הכל</b>	61,546
מזה: <b>כלי רכב פרטיים</b>	54,009
<b>גיל ממוצע של כלי רכב פרטי (שנים)</b>	6.7
<b>תאונות דרכים עם נפגעים (ת"ד) - סך הכל</b>	227
קטלניות	6
קשות	15
קלות	206
שיעור ל-1,000 תושבים	1.0
שיעור ל-1,000 כלי רכב	3.8

**פסולת**

<b>פסולת מוצקה ביתית, מסחרית וגזם</b>	
(ק"ג לנפש ליום)	1.6
<b>אחוז מחזור</b>	9.2

**בנייה ודיור**

<b>גמר בנייה</b>	<b>התחלת בנייה</b>	
180.6	55.4	<b>שטח - סך הכל (אלפי מ"ר)</b>
116.7	46.4	מזה: למגורים (אלפי מ"ר)
606	291	<b>מספר דירות</b>
<b>מספר דירות למגורים לפי מרשם מבנים ודירות</b>		66,564

**שטח וצפיפות**

<b>שטח (קמ"ר)</b>	63.92
<b>צפיפות לקמ"ר</b>	4,792.8

**חינוך**

<b>ילדים בגנים של משרד החינוך תשע"ז 2016/17</b>				
<b>סך הכל</b>	<b>גיל 3</b>	<b>גיל 4</b>	<b>גיל 5</b>	<b>גיל 6</b>
13,023	4,204	4,132	3,997	690
<b>תשע"ז 2016/17</b>	<b>בתי ספר</b>	<b>כיתות</b>	<b>תלמידים</b>	<b>ממוצע תלמידים לכיתה</b>
<b>סך הכל</b>	128	1,832	44,041	24
יסודי (כולל מיוחד)	84	1,103	26,007	24
על-יסודי	70	729	18,034	25
חטיבת ביניים	19	236	6,372	27
תיכון	51	493	11,662	24
<b>זכאים לתעודת בגרות מבין תלמידי כיתות יב (אחוזים):</b>				
<b>סך הכל</b>	57.0			
<b>עמדו בדרישות הסף של האוניברסיטאות</b>	50.0			

**השכלה גבוהה**

<b>אחוז</b>	<b>בעלי תארים מישראל מכלל בני 35-55</b>
13.4	
<b>מסיימי יב שהחלו לימודים גבוהים בתוך 8 שנים מסיום התיכון</b>	38.2
<b>סטודנטים מכלל בני 20-25</b>	11.1
<b>סטודנטים מכלל האוכלוסייה</b>	2.2

**בריאות**

5.02	2017-2013	<b>שיעור פטירות מתוקנן ל-1,000 תושבים</b>
81.9		<b>תוחלת חיים - סך הכל</b>
3.17	2017-2013	<b>שיעור פריון כולל ל-1,000 תושבים</b>
16,056.3	2016-2014	<b>מספר מקרי סוכרת ממוצע לשנה</b>
60.5	2016-2014	<b>שיעור מקרי סוכרת מתוקנן ל-1,000 תושבים</b>
		<b>בעלי עודף משקל/השמנת יתר (אחוזים)</b>
21.2	2017/18	כיתה א
31.5	2017/18	כיתה ז
433.0	2015-2011	<b>מספר מקרי סרטן ממוצע לשנה, גברים</b>
379.39	2015-2011	<b>שיעור מקרי סרטן מכל הסוגים מתוקנן ל-100,000 תושבים, גברים</b>
444.0	2015-2011	<b>מספר מקרי סרטן ממוצע לשנה, נשים</b>
327.08	2015-2011	<b>שיעור מקרי סרטן מכל הסוגים מתוקנן ל-100,000 תושבים, נשים</b>

**תשתיות ושירותים עירוניים**

<b>גמר</b>	<b>התחלה</b>	
		<b>סלילת כבישים חדשים, הרחבה ושיקום של כבישים</b>
6.6	5.4	אורך (ק"מ)
156.2	115.4	שטח (אלפי מ"ר)
0.8	-	<b>הנחת צינורות: מים (ק"מ)</b>
0.8	2.1	ביוב (ק"מ)
-	-	תיעול (ק"מ)

## אשדוד

2017

## מדד חברתי-כלכלי 2015

אשכול: (מ-1 עד 10, 1 הנמוך ביותר)	5
ערך מדד:	-0.140
דירוג: (מ-1 עד 255, 1 הנמוך ביותר)	113

## מדד פריפריאליות 2015

אשכול: (מ-1 עד 10, 1 הפריפריאלי ביותר)	7
ערך מדד:	1.255
דירוג: (מ-1 עד 255, 1 הפריפריאלי ביותר)	213
<b>דירוג לפי מרכיבי המדד:</b>	
מדד נגישות פוטנציאלית:	215
(מ-1 עד 255, 1 הנגישות הנמוכה ביותר)	
קרבה לגבול מחוז תל אביב:	189
(מ-1 עד 255, 1 המרוחק ביותר)	

## מדד קומפקטיות 2006

אשכול: (מ-1 עד 10, 1 הקומפקטי ביותר)	7
דירוג: (מ-1 עד 197, 1 הקומפקטי ביותר)	160
ציון תקן:	0.944

## אפיון טופוגרפי 2006

מדד טופוגרפיה: ממוצע ציוני תקן של (א) ו-(ב)			(ב) שיפוע ממוצע, במעלות			(א) סטיית התקן של הגבהים מעל פני הים			גובה מעל פני הים, במטרים			
(2) אשכול	(1) דירוג	ערך	(1) דירוג	ציון תקן	ערך	(1) דירוג	ציון תקן	ערך	ממוצע הגבהים	טווח הגבהים	מקסימלי	מינימלי
2	20	-0.98	13	-1.20	1.1	40	-0.75	9.0	21	50	47	-3

(1) מ-1 עד 1,197, 1 השטוח ביותר.

(2) מ-1 עד 10, 1 השטוח ביותר.

## סקר כוח אדם

163.0	סך הכל בני 15 ומעלה (אלפים)
	התעודה הגבוהה ביותר (אחוזים)
15.7	ללא תעודה, תעודת סיום בי"ס יסודי או חט"ב
17.9	תעודת סיום בי"ס תיכון
20.7	תעודת בגרות
16.8	תעודת סים מוסד על תיכון
26.1	תעודה אקדמית
	<b>תכונות כוח עבודה</b>
64.8	אחוז המשתתפים בכוח העבודה
61.0	שיעור תעסוקה
5.8	אחוז בלתי מועסקים
42.7	אחוז מועסקים מחוץ ליישוב המגורים
67.2	סך כל משקי הבית (אלפים)
3.3	ממוצע נפשות למשק בית
	<b>בעלות על דירה (אחוז מתוך משקי הבית)</b>
70.0	בבעלות
25.6	בשכירות

## שימושי קרקע 2013

אחוז	קמ"ר	
100.0	46.13	סך הכל שטח שיפוט
20.4	9.43	מגורים
2.8	1.30	חינוך והשכלה
0.1	0.04	בריאות ורווחה
0.6	0.29	שירותים ציבוריים
0.7	0.31	תרבות, פנאי, נופש וספורט
3.8	1.75	מסחר ומשרדים
5.2	2.39	תעשייה
5.1	2.35	תשתית ותחבורה
-	0.01	מבנים חקלאיים
1.2	0.55	גינון לנוי, פארק ציבורי
1.3	0.62	יער וחורש
2.9	1.33	מטעים
3.4	1.56	גידולי שדה
52.5	24.20	שטח פתוח אחר
22,959	(נפשות לקמ"ר)	צפיפות אוכלוסייה לשטח בנוי למגורים
216.5	(סך הכל (אלפים))	אוכלוסייה בסוף 2013 - סך הכל (אלפים)

## מורשעים בדין

563	סך הכל
3.8	שיעור ל-1,000 בני 19 ומעלה
	<b>סוגי עבירות</b>
31.8	כלפי הסדר הציבורי
21.8	כלפי חיי אדם וגופו
(2.1)	מין
16.2	מוסר
16.9	רכוש
3.7	מרמה וכלכליות
5.2	רישוי
(2.3)	אחר

## אוכלוסייה במוסדות לינה 2016

אחוז מאוכל'	סך הכל	
	33	מוסדות לינה
	2,459	דיירי מוסדות לינה
0.09		בתי אבות ודיור מוגן
0.08		מוסדות חינוך
0.51		מוסדות דת
0.30		מוסדות אשפוז כולל הוסטלים
0.11		מוסדות אחרים

2017

אשדוד

נתוני ביצוע תקציב הרשות (אלפי ש"ח, אלא אם כן צוין אחרת)

הוצאות		הכנסות	
1,822,828	סך הכל תשלומים (תקציב רגיל ובלתי רגיל)	1,818,802	סך הכל תקבולים (תקציב רגיל ובלתי רגיל)
1,571,698	<u>תקציב רגיל - סך הכל</u>	1,574,831	<u>תקציב רגיל - סך הכל</u>
7,052	הוצאות לנפש		
	<b>לפי פרקי תקציב</b>		<b>לפי פרקי תקציב</b>
178,300	הנהלה וכלליות	881,186	מיסים ומענקים
297,579	שירותים מקומיים	41,568	שירותים מקומיים
909,397	שירותים ממלכתיים	552,080	שירותים ממלכתיים
526,808	מזה: חינוך	366,670	מזה: חינוך
247,307	רווחה	178,658	רווחה
105,823	תרבות	4,564	תרבות
6,811	מפעלים	6,807	מפעלים
-	מזה: רכישת מים	500	מזה: מפעל מים
179,611	תשלומים בלתי רגילים	93,190	תקבולים בלתי רגילים
	<b>לפי סיווג כלכלי</b>		<b>לפי סיווג כלכלי</b>
538,173	עלות עבודה - סך הכל	1,065,569	עצמיות - סך הכל
267,138	מזה: חינוך	38,900	מזה: חינוך
42,586	רווחה	5,597	רווחה
		743,787	ארנונה - סך הכל גבייה
469,417	הוצאות לפעולות		* למגורים
78,856	פירעון מלוות	246,262	סך הכל גבייה
7,341	הוצאות מימון	267,367	סך הכל חיובים נטו
		92.1 %	יחס גבייה לכלל החיובים
3,476	העברות והוצאות חד-פעמיות (כולל כיסוי גירעון מצטבר)	239,835	גבייה השנה (קרן + ריבית)
		333,779	חיוב בשנת החשבון
474,435	כלליות, השתתפויות והעברות	71.9 %	יחס גבייה השנה לחיוב השנה
		79,146	פטורים, שחרורים והנחות
		6,427	גביית פיגורים (קרן + ריבית)
		497,525	* לא למגורים - סך הכל גבייה
		277,285	עצמיות אחרות
		509,262	הכנסות מהממשלה - סך הכל
		320,151	מזה: משרד החינוך
		167,147	משרד הרווחה
		-	מענק כללי לאיזון
		1,168	מענק מיועד
		4,235	מענק מיוחד
		-	העברות והכנסות חד-פעמיות לכיסוי גירעון מצטבר
		-	מלווה לאיזון
251,130	<u>תקציב בלתי רגיל - סך הכל</u>	243,971	<u>תקציב בלתי רגיל - סך הכל</u>
187,589	מזה: עבודות פיתוח	929	מזה: השתתפות בעלי נכסים
-	העברת מלוות	100,809	השתתפות משרדי ממשלה
63,541	הוצאות אחרות	102,500	מלוות
		39,733	הכנסות אחרות
			<b>עודף/גירעון בתקציב הרגיל השנה</b>
		3,133	<b>עודף/גירעון בתקציב הרגיל השנה ללא קבלת מלוות לאיזון</b>
		36,412	<b>עודף/גירעון בתקציב הרגיל מצטבר בסוף השנה</b>
		413,175	<b>עומס מלוות בסוף השנה (כולל הפרשי הצמדה)</b>

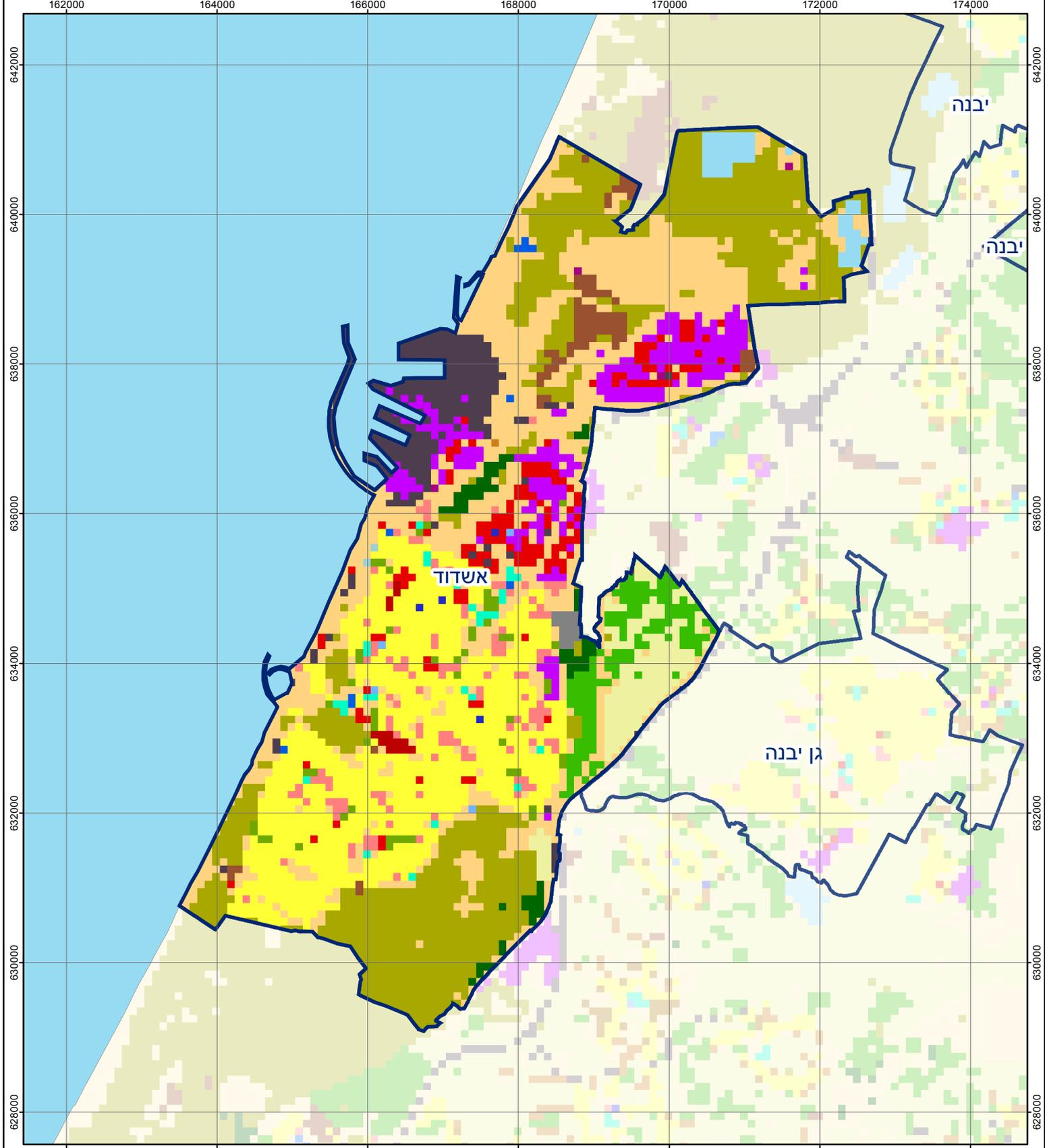
**2017**

**אשדוד**

**חיובי ארנונה\* לפי סוג נכס (2016 ו-2017)**

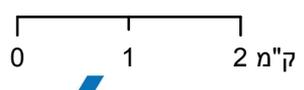
חיוב באלפי ש"ח		שטחים באלפי מ"ר		סוג הנכס
2017	2016	2017	2016	
<b>808,832</b>	<b>777,219</b>	<b>20,863.9</b>	<b>20,712.0</b>	<b>סך הכל</b>
320,590	310,180	7,580.8	7,476.0	מגורים
244,454	231,125	1,601.7	1,507.0	משרדים, שירותים ומסחר
57,674	50,537	512.2	433.0	תעשייה
49,925	49,866	696.2	707.0	מלאכה
13,673	13,676	11.7	12.0	בנקים וחברות ביטוח
2,760	2,647	39.5	39.0	בתי מלון
7,682	6,708	449.0	423.0	חניונים
91,684	91,784	4,222.5	4,266.0	קרקע תפוסה
-	-	-	-	קרקע תפוסה לעריכת אירועים
19,942	20,257	2,976.4	3,077.0	קרקע תפוסה במפעל עתיר שטח
175	172	2,768.2	2,766.0	אדמה חקלאית
273	267	5.8	6.0	מבנה חקלאי
-	-	-	-	אדמת בניין
-	-	-	-	מגורים שאינם בשימוש
-	-	-	-	מערכת סולרית הממוקמת על גג נכס
-	-	-	-	מערכת סולרית שאינה ממוקמת על גג נכס
-	-	-	-	קרקע תפוסה למערכת סולרית
-	-	0.0	-	יתר סוגי הנכסים

\* חיובי ארנונה מתייחסים לנתוני חיוב ראשוני, שאינו כולל את השינויים בסכומי המס בשל הצמדה ואת הגידול הטבעי שחל במהלך השנה כתוצאה מתוספת נכסים.  
מקור הנתונים: דו"ח כספי מבוקר, נספח א.

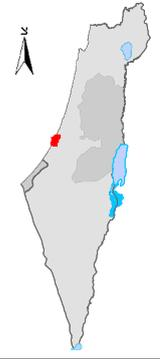


# אשדוד

סוג רשות: עירייה  
 70 סמל יישוב:



## מפת התמצאות



שימושי קרקע:	
כרייה וחציבה	מסחר ומגורים במרכז עירוני
גופי מים	תחבורה
גינות לנוי פארק ציבורי	מסחר ומשרדים
יער וחורש	תעשייה
מטעים	מכלולי תשתית
גידולי שדה	שירות לציבור ללא אפיון
שיחים בתה ועשבוני	מגורים
קרקע וסלע	מבנים חקלאיים
חינוך והשכלה	בריאות ורווחה
שירותי דת	חירום והצלה
שירותי מנהל ציבורי	בתי עלמין
תרבות פנאי וספורט	מלונאות ואירוח כפרי